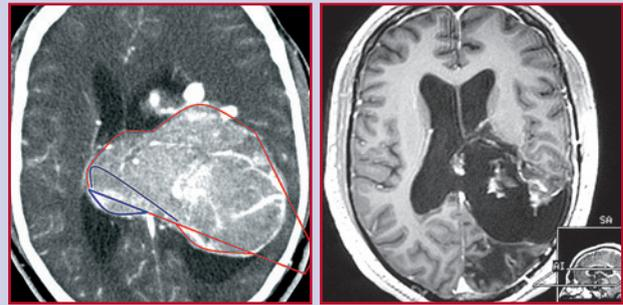
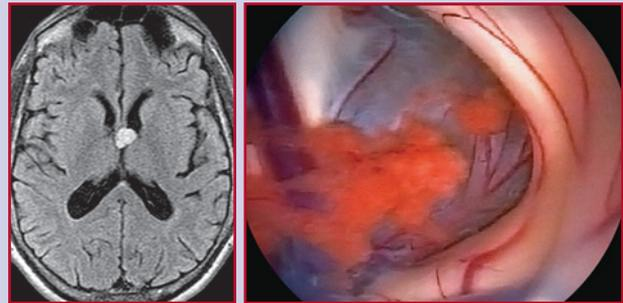


НОВІТНІ ТЕХНОЛОГІЇ

- 5** Интегрированное применение операционного микроскопа и нейроэндоскопических технологий в радикальном удалении гигантских менингиом пинеальной области с битемпоральным интравентрикулярным ростом
Данчин А.Г., Данчин А.А., Данчин Г.А.
The Integral Using of Microsurgical and Endoscopic Techniques in the Total Resection of Large Meningiomas of Pineal Region with Bitemporal Intraventricular Growing
A.G. Danchin, A.A. Danchin, G.A. Danchin
- 9** Хирургическое лечение коллоидных кист желудочковой системы головного мозга
Листратенко А.И., Кардаш А.М., Голямерьянц В.А., Гайдаренко О.А., Винников Ю.М., Пристромский А.В.
Surgical Treatment of Colloid Cysts of Brain Ventricles
A.I. Listratenko, A.M. Kardash, V.A. Gul'amerianetz, O.A. Gaidarenko, Yu.M. Vinnikov, A.V. Pristromskiy
- 14** Эндоскопический лифтинг верхней трети лица с предварительной химической денервацией мимических мышц
Пинчук В.Д., Ткач О.С.
Endoscopic Lifting the Upper Third of the Face with a Preliminary Chemical Denervation of the Mimic Muscles
V.D. Pinchuk, O.S. Tkach



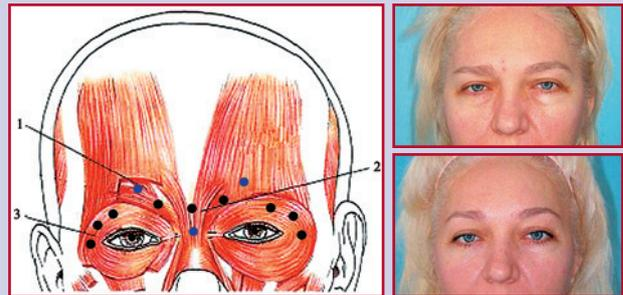
стор. 5



стор. 9

ОРИГІНАЛЬНІ ДОСЛІДЖЕННЯ

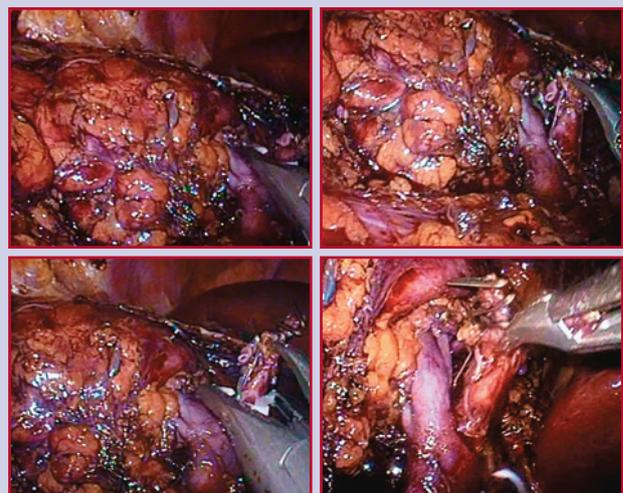
- 18** Наш досвід застосування лапароскопічної мануально-асистованої донорської нефректомії при родинній трансплантації нирки у хворого на перитонеальному діалізі
Лісовий В.М., Мойсюк Я.Г., Андон'єва Н.М., Савенков В.І., Галлямов Е.А., Бублик В.В.
Our Experience of Laparoscopic Hand-Assisted Donor Nephrectomy Application During Related Kidney Transplantation in Patient with Peritoneal Dialysis
V.N. Lisoviy, Ya.G. Moysuk, N.M. Andon'eva, V.I. Savenkov, E.A. Gallyamov, V.V. Bublik



стор. 14

КЛІНІЧНІ ДОСЛІДЖЕННЯ

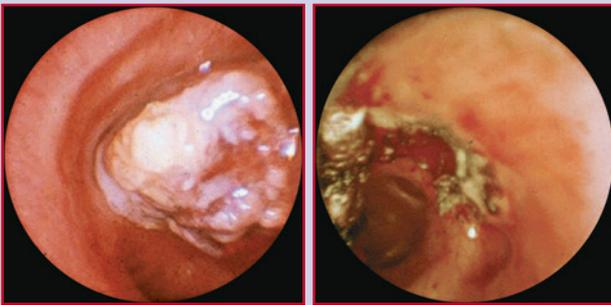
- 22** Фотоселективна вапоризація простати у пацієнтів високого ризику при гострій затримці сечі
Головко С.В.
Photoselective Vaporization of Prostate in High Risk Patients with Acute Retention of Urine
S.V. Golovko
- 26** Можливі ускладнення ендоскулярного лікування церебральних аневризм за допомогою відокремлюваних спіралей
Щеглов Д.В.
Possible Complications of Cerebral Aneurysm Endovascular Treatments with Detachable Coils
D.V. Scheglov



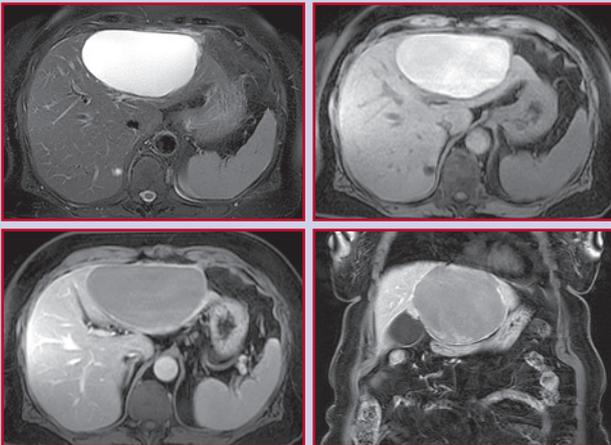
стор. 18



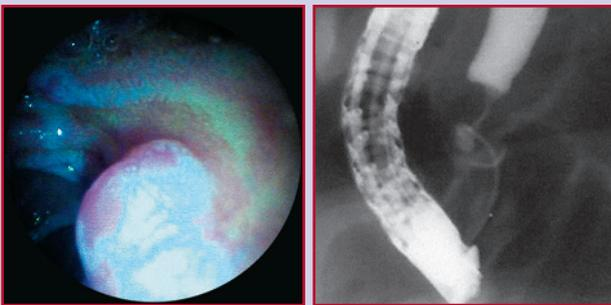
стор. 26



стор. 35



стор. 38



стор. 42

ХІРУРГІЧНИЙ ДОСВІД

- 31** Діагностика та лікування кровотеч із верхніх відділів шлунковокишкового тракту
Лурін І.А., Тітомір І.А., Гладіщенко О.І., Слободяник В.П.

Diagnostics and Treatment of Gastro-Intestinal Bleedings from the Upper Gastrointestinal Divisions

I.A. Lurin, I.A. Titomir, O.I. Gladishenko, V.P. Slobodianik

- 34** Эндоскопическая хирургия трахеи и бронхов
Шипулин П.П., Севергин В.Е., Агеев С.В., Поляк С.Д., Байдан В.В., Байдан В.И., Козяр О.Н., Мартынюк В.А., Аграхари А., Кирилук А.А.

Endoscopic Surgery in Trachea and Bronchi

P.P. Shipulin, V.E. Severgin, S.V. Ageev, S.D. Poliak, V.V. Baidan, V.I. Baidan, O.N. Coz'ar, V.A. Martinuk, A. Agrakhary, A.A. Kiriluk

КЛІНІЧНИЙ ВИПАДОК

- 38** Гігантська непаразитична кіста печінки — клінічний випадок та техніка лапароскопічної фенестрації
Харченко С.В., Бол Ч.Дж., Діксон Е., Сазерленд Ф.Р.

A Giant Non-Parasitic Liver Cyst:

A Case Report and Technique of Laparoscopic Fenestration

S.V. Kharchenko, C.G. Ball, E. Dixon, F.R. Sutherland

- 42** Клінікоморфологічні аспекти спостереження рідкісної причини біліарної обструкції
Дронов О.І., Насташенко І.Л., Довбенко О.В., Мовчун К.Ю.

Clinical and Morphological Aspects

of Surveillance Rare Cause of Biliary Obstruction

O.I. Dronov, I.L. Nastashenko, O.V. Dovbenko, K.Yu. Movchun

КЛІНІЧНИЙ ДОСВІД

- 46** Хірургічна реабілітація хворих з тимчасовими одностовбуровими колостомами після обструктивних резекцій лівої половини товстої кишки
Косован В.М.

Surgical Rehabilitation of Patients with Temporary Single-Barreled Colostomy After Obstructive Resection of The Left Half of Colon
V.N. Kosovan

ТЕМАТИЧНІ НАПРЯМКИ

- 50** Сучасні аспекти краніопластики — огляд літератури
Данчин О.Г., Тульчинський Г.В., Бурковський М.І.
Modern Aspects of Cranioplasty — The Literature Review
A.G. Danchin, G.V. Tulchinsky, M.I. Burcovsky